



Come funziona la piattaforma di apprendimento sociale

Guida all'uso della Social Learning Platform

La guida WEstart guida all'utilizzo della piattaforma del progetto WEstart. La guida è indirizzata ai consulenti e professionisti che desiderano utilizzare questa piattaforma come mezzo per sostenere le donne a raggiungere obiettivi personali e formativi, rendendole capaci di una partecipazione attiva nella società. La Social Learning Platform include strumenti e risorse di facile utilizzo per i professionisti che supportano le donne tra i 25 e i 40 anni nei percorsi di miglioramento delle loro competenze, di orientamento, nel valutare le loro conoscenze ed individuare opportunità formative e lavorative.

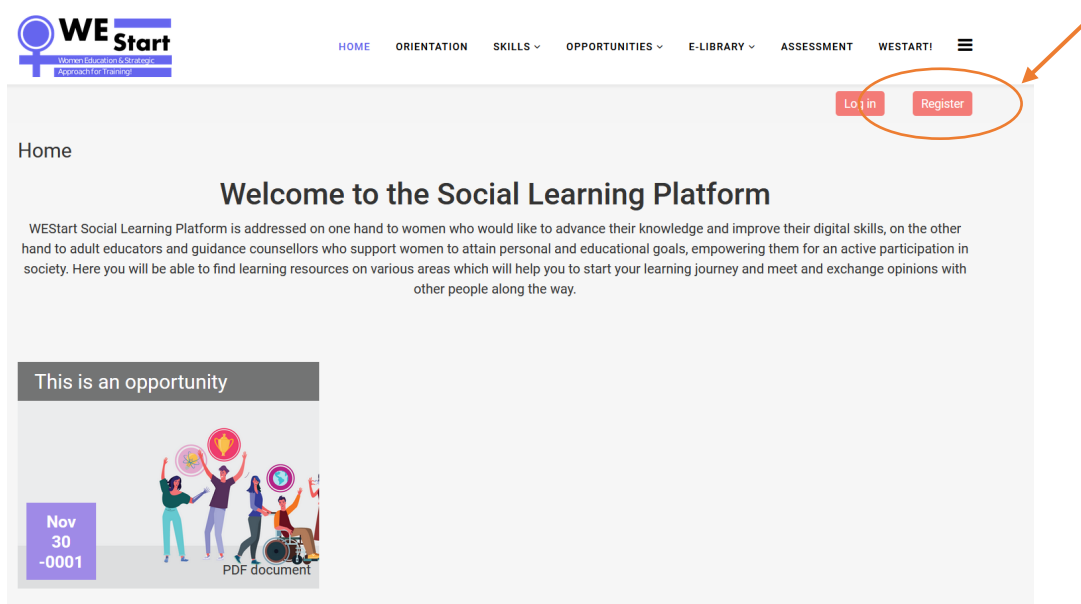
Procedura di registrazione

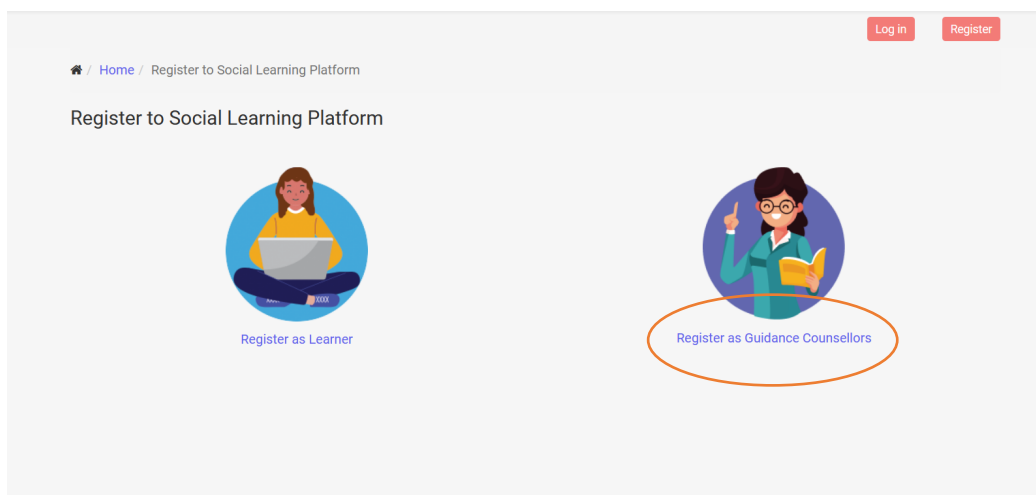
Step1: Entrare nella Social Learning Platform

Entrate nella piattaforma copiando il seguente link: <https://socialplatform.westart-project.eu/>

Step 2: Creare un account

Per accedere a tutto il materiale è necessario registrarsi nella piattaforma come professionista/educatore





This project has been funded with support from the European Commission. This publication reflects only the views only of the author, and the Commission cannot be held responsible for any use which may be made of the information contained therein. [Project number: 2018-1-IT01-KA202-006786] [Privacy policy](#)

Step 3: Completa con le tue informazioni personali

Completa con le tue informazioni personali e premi **"Crea il mio nuovo account"**.

Per confermare il tuo account devi controllare la tua email (controlla anche la cartella spam) e attivare il tuo **account**.

The screenshot shows the 'Register as Guidance Counsellors' page on the WE Start platform. The header includes the WE Start logo and navigation links: HOME, ORIENTATION, SKILLS, OPPORTUNITIES, E-LIBRARY, ASSESSMENT, and WESTART!. There are 'Log in' and 'Register' buttons in the top right. The breadcrumb trail is: Home / Register to Social Learning Platform / Register as Guidance Counsellor. The registration form includes fields for Name, Username, Email, Country, Password (with a 'Type password' and 'Confirm password' sub-field), and a Captcha section with an 'I'm not a robot' checkbox and a reCAPTCHA logo. A 'Register' button is at the bottom of the form.



This project has been funded with support from the European Commission. This publication reflects only the views only of the author, and the Commission cannot be held responsible for any use which may be made of the information contained therein. [Project number: 2018-1-IT01-KA202-006786] [Privacy policy](#)

Step 4: Inserisci i tuoi dati di accesso

Una volta confermato il tuo indirizzo e-mail, visita <https://socialplatform.westart-project.eu/> e inserisci le tue credenziali di accesso per entrare nella piattaforma.

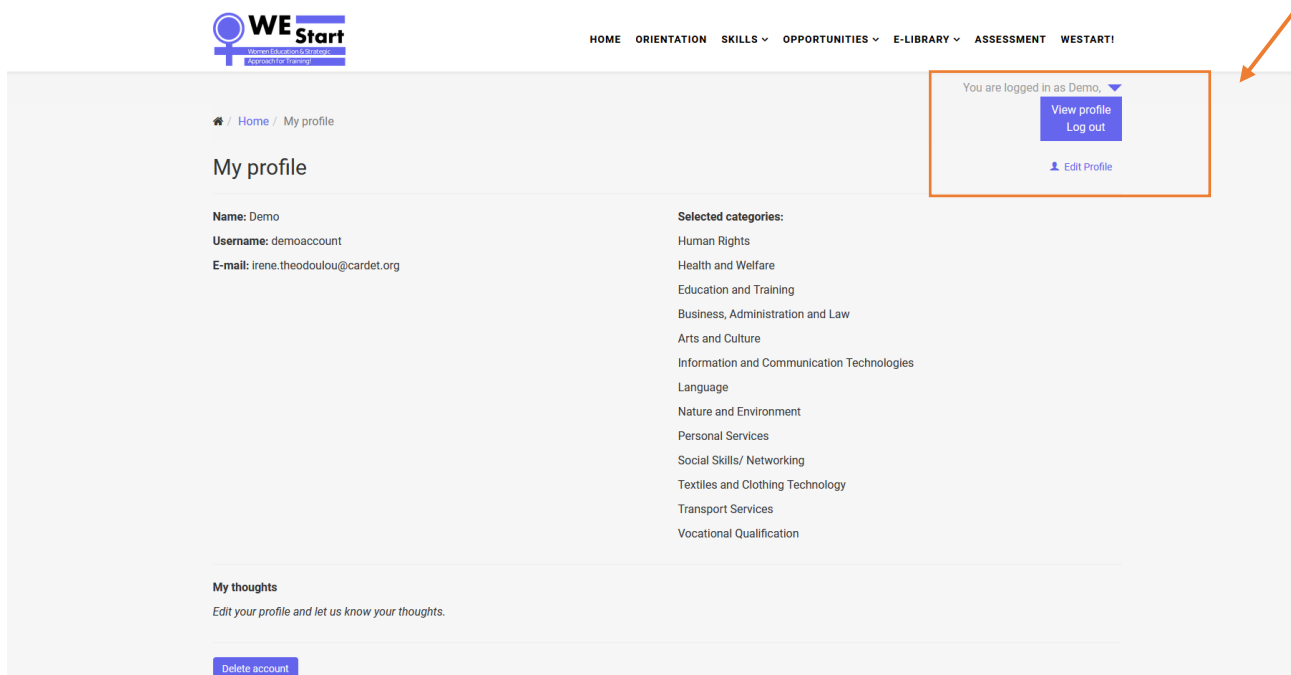
The screenshot shows the 'Log in' page on the WE Start platform. The header is identical to the registration page. The breadcrumb trail is: Home / Log in. The login form includes fields for Username (containing 'test') and Password (containing '*****'). There is a 'Remember me' checkbox and a 'Log in' button. Below the button are links for 'Forgot your password?', 'Forgot your username?', and 'Don't have an account?'. Two orange arrows point from the left towards the Username and Password fields, and another orange arrow points from the left towards the 'Log in' button.



This project has been funded with support from the European Commission. This publication reflects only the views only of the author, and the Commission cannot be held responsible for any use which may be made of the information contained therein. [Project number: 2018-1-IT01-KA202-006786] [Privacy policy](#)

Nota: dovrete contattare l'organizzazione partner nel vostro paese per farvi dare l'accesso alla piattaforma come professionisti/educatori.

Nel caso in cui desideri **modificare il tuo profilo**, premi visualizza profilo e modifica.



Navigare nella Piattaforma

Entrando nella piattaforma puoi scegliere **la tua lingua nazionale** usando il selettore di lingua sulla barra di navigazione.

Area Orientamento

L'Area Orientamento comprende una serie di strumenti che possono supportare il percorso professionale e / o educativo delle donne.

The screenshot displays the 'WE Start' website interface, specifically the 'Orientation' section. The header includes the 'WE Start' logo and a navigation menu with 'HOME', 'ORIENTATION', 'SKILLS', 'OPPORTUNITIES', 'E-LIBRARY', 'ASSESSMENT', and 'WESTART!'. Below the header, there are three filters: 'Select by Category', 'Language Availability', and 'Select by Target Group'. The main content area is titled 'Orientation' and contains a grid of 16 tool buttons arranged in two columns and eight rows. The tools listed are:

A tool for the evaluation of consulting guidance (Val.Ori.)	Assessment of the work placement (Praktikumsbeurteilung)
Autobiographical grid	Biography of key competences
CACHE - A Guide to assessing	E-Portfolio
EDGE (Mahara e-portfolio)	European Credit System for Vocational Education and Training (ECVET)
European Qualification Framework	European Training Strategy
Forward skills portfolio	Guidance counselling for work-life balance (In.Lav)
How emotionally intelligent you are?	How good is your goal-setting?

È possibile restringere la ricerca degli strumenti scegliendo la **categoria (tematica)**, la **disponibilità della lingua e il gruppo target** che definiscono uno strumento.

WE Start
 Web Education Strategy
 Approach for Training

HOME ORIENTATION SKILLS OPPORTUNITIES E-LIBRARY ASSESSMENT WESTART!

You are logged in as Demo, ▼

Home / Orientation

Select by Category ▲ Language Availability ▲ Select by Target Group ▲

Select Category:

Interview (40) Self-awareness (75) Self-efficacy (75) Skills assessment (100) Skills balance sheets (30) Certified skills (30) Validated skills (30) Digital skills (40)

Seek solutions (45) Labour market information (45) Decision making (55) Career education (5) Career guidance (30) Job orientation (5) Autobiographical grid (10)

e-Portfolio (30) Training booklet (25) Define a professional goal (5) Build a personal project (5)

Language Availability

English (100) Italian (85) German (60) Greek (35) Romanian (10) All EU languages (10) World languages (10) Other (60)

Select Target Group:

Women (55) Migrants (35) Refugees (10) Roma (5) Learners (low skilled, NEETs, young people, adults, anyone to improve...) (80) Unemployed (NEETs) (20) Educators (65)

Trainers (40) Counsellors (75) General public (130)

Orientation

A tool for the evaluation of consulting guidance (Val.Ori.)	Assessment of the work placement (Praktikumsbeurteilung)
Autobiographical grid	Biography of key competences
CACHE - A Guide to assessing	E-Portfolio
EDGE (Mahara e-portfolio)	European Credit System for Vocational Education and Training

Competenze

L'Area Competenze è divisa in due gruppi; per gli studenti e per gli educatori degli adulti / consulenti di orientamento. Ogni gruppo ospita una serie di strumenti per supportare lo sviluppo delle competenze dei gruppi target del progetto in cinque aree chiave identificate dal consorzio del progetto:

Vita (Life)

Salute (Health)

Soldi (Money)

Istruzione e formazione (Education & Training)

Lavoro (Work)

Bisogna semplicemente scegliere gli argomenti di interesse ed esplorare gli strumenti che il consorzio del progetto ha raccolto per supportare il percorso professionale individuale.

Skills

This section is divided into two groups; for Learners and for Adult Educators/ Guidance Counsellors.

Each group hosts a number of tools to support the skills development of the project's target groups in five key areas as identified by the project's consortium:

Life
Health
Money
Education & Training
Work





Learners



Guidance Counsellors

For Guidance Counsellors

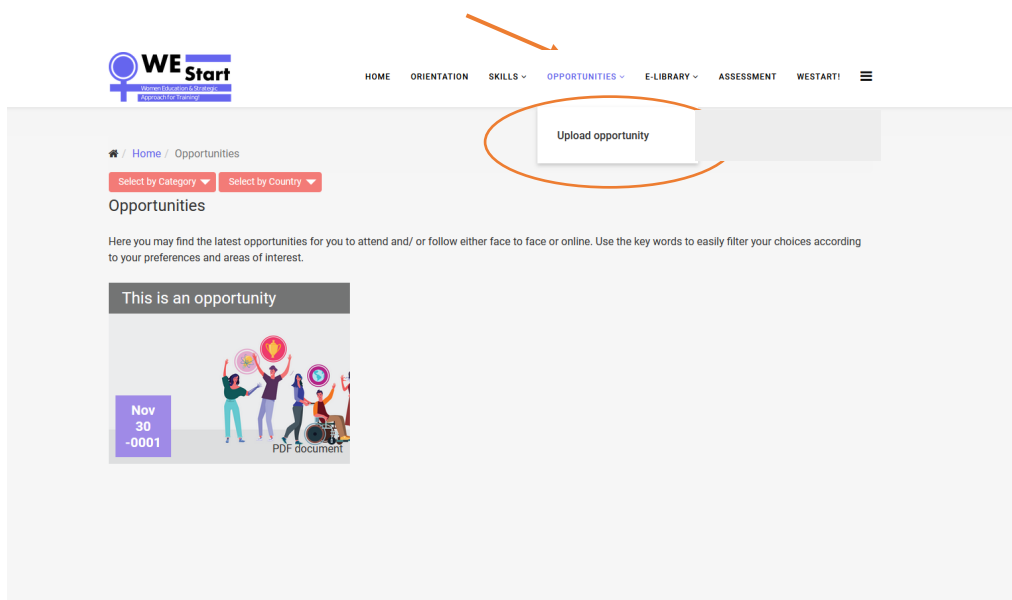


Opportunità

La sezione Opportunità si riferisce alle donne interessate a trovare opportunità di istruzione e/o formazione da frequentare o da seguire nel loro paese d'origine/in tutta l'UE e online. Le

organizzazioni partner caricheranno le opportunità, ma anche i rappresentanti di altre organizzazioni e/o istituzioni possono caricare qualsiasi opportunità rilevante per le donne.

Clicca sul pulsante "Carica opportunità" e completa tutte le informazioni necessarie.



È

necessario **aggiungere l'opportunità nella lingua che si desidera visualizzare e scegliere il paese** per permettere di filtrare per "paese". Le opportunità non saranno tradotte in altre lingue, quindi per averle sia in inglese che nella lingua locale bisogna aggiungere l'opportunità due volte.

È necessario **compilare i dettagli** di ciascuna opportunità e **scegliere le categorie** che sono applicabili all'opportunità e la **nazione** in cui è disponibile.

È possibile scegliere **un'immagine / foto** che sia **priva di copyright** e che abbia le **seguenti dimensioni 1150 x 300** in modo che ci sia uniformità e buona qualità di formattazione.

Quando tutto è completato, è sufficiente fare clic sul **pulsante "Upload"** e **l'opportunità viene pubblicata** nei campi pertinenti.

Upload opportunity

Upload opportunity

Title

Description

Image No file selected.

Categories ☐ Arts and Culture ☐ Business, Administration and Law ☐ Education and Training ☐ Health and Welfare ☐ Human Rights ☐ Information and Communication Technologies ☐ Language ☐ Nature and Environment ☐ Personal Services ☐ Social Skills/ Networking ☐ Textiles and Clothing Technology ☐ Transport Services ☐ Vocational Qualification

Start date

End date

Type

Time

Place

Relevant URL

Country

È possibile utilizzare i filtri per verificare come e dove viene visualizzata l'opportunità. Le opportunità vengono filtrate per Categoria e Nazione.

Nel caso in cui si desideri **correggere qualcosa**, è possibile **modificare l'opportunità e salvarla di nuovo**

[Home](#) / [Opportunities](#)

Recommended for you



Select by Category ▲ Select by Country ▲

Select Category:

[Arts and Culture](#)
[Vocational Qualification](#)
[Textiles and Clothing Technology](#)
[Transport Services](#)
[Health and Welfare](#)
[Social Skills/ Networking](#)
[Personal Services](#)
[Language **2**](#)

[Nature and Environment **1**](#)
[Information and Communication Technologies **1**](#)
[Human Rights **1**](#)
[Education and Training **1**](#)
[Business, Administration and Law](#)

Select Country:

Austria Cyprus 2 Germany Greece Italy Romania

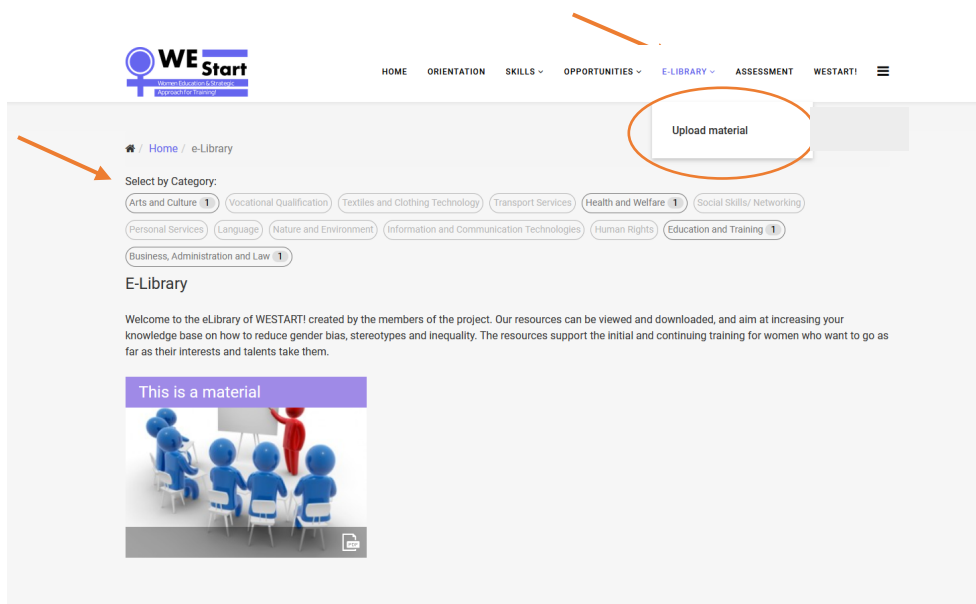
Opportunities

Here you may find the latest opportunities for you to attend and/ or follow either face to face or online. Use the key words to easily filter your choices according to your preferences and areas of interest.

E-Library

La e-Library è indirizzata a tutti i professionisti / educatori interessati a trovare ulteriori risorse sulla formazione professionale, l'empowerment delle donne, ecc.

Come nella sezione *Opportunità*, si può **caricare materiale anche nella sezione e-Library**. Inoltre, in questa sezione i professionisti possono interagire tra loro commentando il materiale caricato da un altro professionista. Si può filtrare il materiale per *categoria*.

The screenshot shows the "Upload material" form. It includes fields for "Title" and "Description". Below these is an "Image" section with a "Browse..." button (highlighted with an orange circle) and the text "No file selected.". A "Categories" section contains a grid of checkboxes for various categories, including "Arts and Culture", "Business, Administration and Law", "Education and Training", "Health and Welfare", "Human Rights", "Information and Communication Technologies", "Language", "Nature and Environment", "Personal Services", "Social Skills/ Networking", "Textiles and Clothing Technology", and "Transport Services". A "Type" dropdown menu is set to "PDF". At the bottom, there is a blue "Upload" button (highlighted with an orange arrow).

This project has been funded with support from the European Commission. This publication reflects only the views only of the author, and the Commission cannot be held responsible for any use which may be made of the information contained therein. [Project number: 2018-1-IT01-KA202-006786] [Privacy policy](#)

Assessment



HOME ORIENTATION SKILLS ▾ OPPORTUNITIES ▾ E-LIBRARY ▾ **ASSESSMENT** WESTART!

You are logged in as Demo, ▾

🏠 / [Home](#) / Assessment

Self - Assessment

Here you have an easy tool to explore some of your skills.

By entering the different sections (Life, Money, Health, Education & Training, Work) you will be able to identify your skills and attitudes for each of the areas of expertise by role-playing with the proposed situations.

Come in and test yourself!

[Work Assessment](#) [Health Assessment](#) [Life Assessment](#) [Money Assessment](#) [Education & Training Assessment](#)



This project has been funded with support from the European Commission. This publication reflects only the views only of the author, and the Commission cannot be held responsible for any use which may be made of the information contained therein. [Project number: 2018-1-IT01-KA202-006786] [Privacy policy](#)